.

OSAKIDETZAREN 2014KO LEHENENGO SEIHILEKO JARDUERARI BURUZKO BALANTZEA

LEHEN MAILAKO ARRETA

Azpimarratu behar da bertaratu gabeko kontsultek gora egiten jarraitzen dutela, eta egindako **guztien % 18** dira jada, 963.762 orotara, 2013ko lehen seihilekoan egindakoak baino % 12 gehiago.

Aurrez aurreko kontsultei dagokienez esan beharra dago paziente bakoitzari eskainitako denbora 10 minutu inguruan jarraitzen duela. Izan ere, hauxe da aitortutako kalitate-adierazle nagusitetako bat.

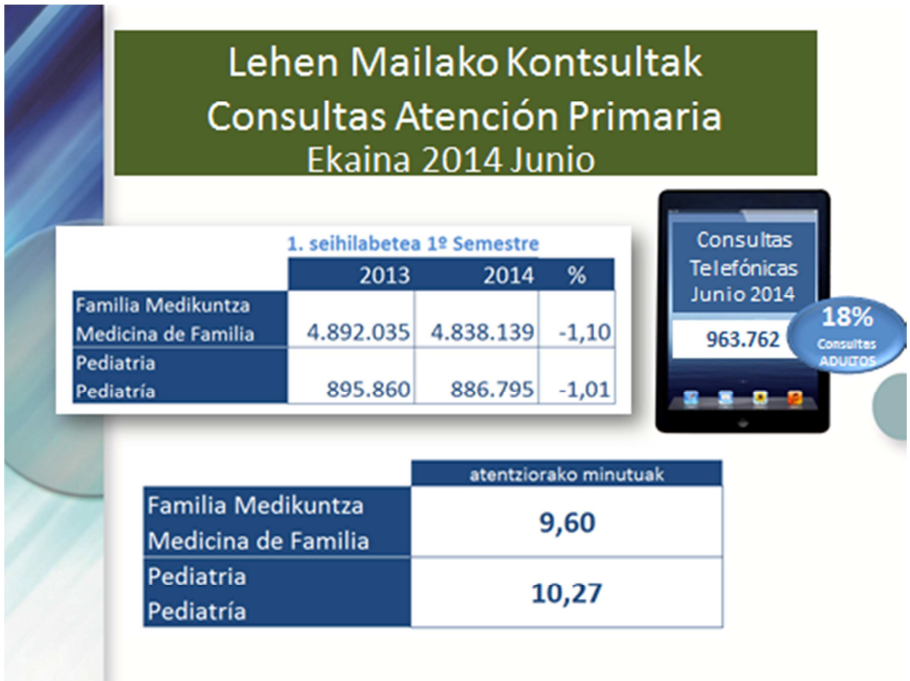

ARRETA BEREZITUA

Kontsultak

Aurrez aurre egiten ez diren kontsultak edo lehen mailako arretaren eta arreta berezituaren arteko interkontsultak nabarmendu behar ditugu

bereziki, horrelakoek **% 273ko hazkundea** izan baitute iazko aldi beraren aldean (20.869 interkontsulta aurten; 5.589 2013an).

Arreta berezituko kontsulten kopuru osoari dagokionez (lehen kontsultak eta ondorengoak batuta), % 1,30 handiagoa izan da; hala, 2.168.441 izan ziren 2013an, eta 2014an 2.196.548 izan dira dagoeneko.

Osasun-arretaren modalitate hori finkatu egin dela esan beharra dago, eta horrela erakusten du urteko lehen sei hilabete hauetan lehen mailako arretan eta arreta berezituan egindako **telefono bidezko kontsultak 1.038.496** izateak; hau da, **% 12 gehiago lehen mailako arretan** eta **% 28 gehiago arreta berezituan**.

Telefono bidezko kontsultek onarpen handia dute herritarren artean, horrela osasun-zentroetara eta anbulatorioetara beharrik gabe joatea saihesten baitute; hala, osasun-profesionalak zuzenean artatzen ditu pazienteak kontsultara joan beharrik gabe.

Arreta berezituaren adierazleak

Ospitaleratzeak % 2,5 gehiago izan dira lehen sei hilabete hauetan. Programatutako ebakuntza kirurgikoak, berriz, iaz aldi horretan zeuden antzeko parametroetan mantendu dira, baina pixka bat behera eginda (% 0,80 gutxiago). Larrialdietako arretak, bestalde, % 3,6ko hazkundea izan du, iazko ospitaleratze-ehunekoa aldatu gabe, ordea (% 15).

Kirurgia handiko jarduera

Ohiko ordutegian programatutako kirurgiako jarduerak **% 8,54 egin du gora**. **Ezohiko ebakuntza kirurgikoek**, aitzitik, **behera egin dute**; guztiaren **% 5etik beherakoak** izan dira, zehazki. Programatutako jarduera, guztira, iazko aldi bereko kopuruan mantendu da, halere.

Ospitaleratu gabeko kirurgia handi anbulatorioak, gaur arte, kirurgia handiko **jarduera guztiaren % 57** hartzen du. Hau ere, osasun-sistemaren kalitate eta eraginkortasun erakusle handietako bat da.

.

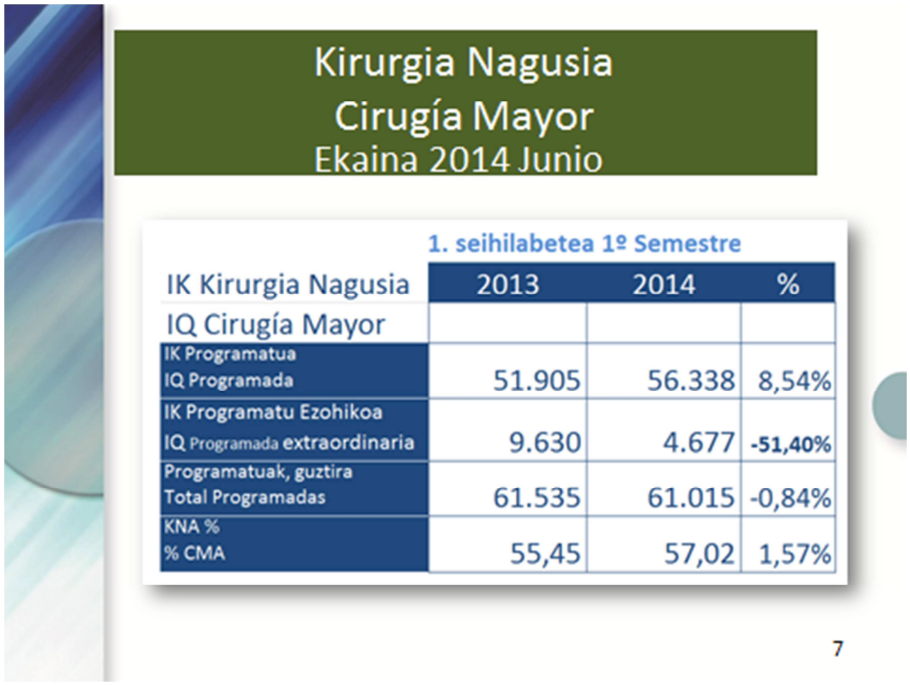

	1. seihilabetea 1º Semestre		
IK Kirurgia Nagusia	2013	2014	%
IQ Cirugía Mayor			
IK Programatua IQ Programada	51.905	56.338	8,54%
IK Programatu Ezohikoa IQ Programada extraordinaria	9.630	4.677	-51,40%
Programatuak, guztira Total Programadas	61.535	61.015	-0,84%
KNA % % CMA	55,45	57,02	1,57%

Ospitale birtualaren jarduera (ospitaleratzea ez dakarten alternatibak)

Osakidetzak, aurreko ekitaldiarekin alderatuta, antzera mantendu du laguntza-maila, eta horrek erakusten du ospitaleratze tradizionalaren ordezko aukerak finkatzen ari direla osasun-sisteman. Azpimarratu behar da kirurgia-jarduerak gora egin duela, bai eta Eguneko Ospital Medikuko prozedurek ere.

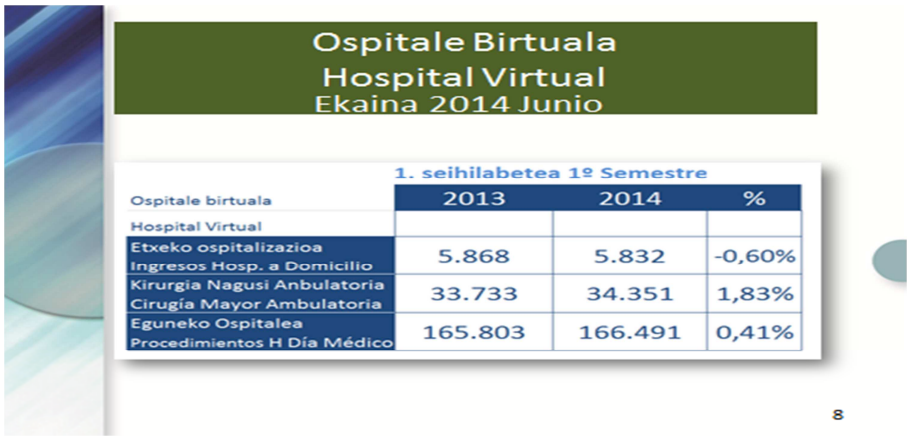

Osakidetzako programak

Osakidetzak egiten dituen prebentzio-programek guztizko estaldura eskaintzen dute.

Artatzen dituzten emakume guztiei eskaintzen zaie kromosopatien jaio aurreko baheketa.

Horrez gain, Euskadiko jaioberri guztiak gonbidatu dituzte gorreria goiz detektatzeko programan parte hartzera.

Koloneko minbiziaren behaketako eta bularreko minbizia goiz detektatzeko programei dagokienez, parte-hartze maila handia izan dute biek ala biek; hala, koloneko minbiziaren programan izandako parte-hartzea Europako handienetako bat da, eta bularreko minbiziarenean % 73k onartu dute parte hartzea.

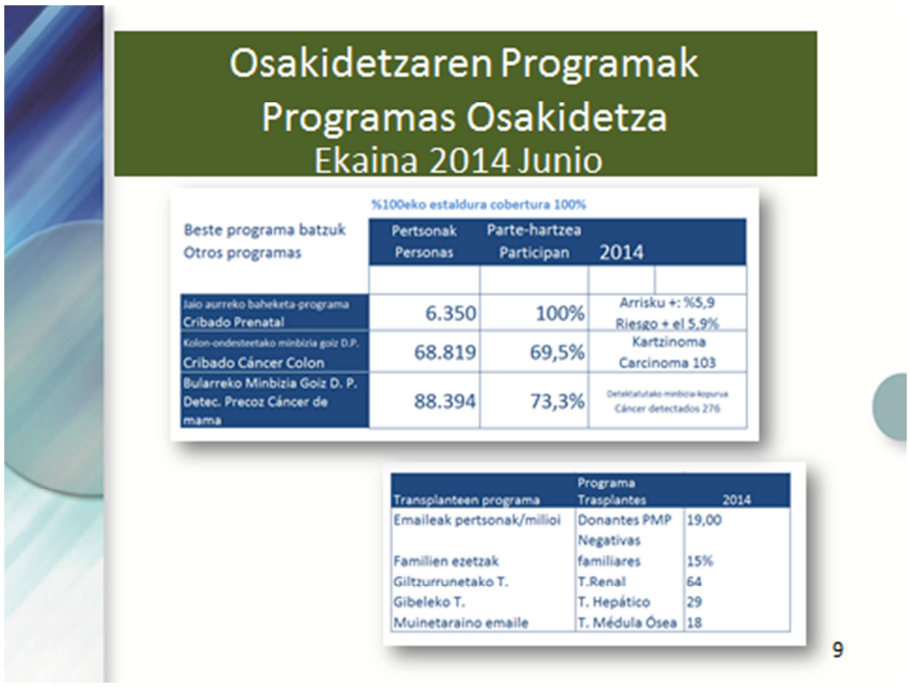

Ospitaletako itxarote-zerrendak

Kontsulta, proba diagnostiko eta ebakuntza kirurgikoetarako batez besteko itxaronaldiak, aurretik zehaztutako helburuen barruan daude, 65/2006 Dekretuan (60 egun) zein Osakidetza Hobetzeko 2011ko Planean ezarritakoa baino askoz egun gutxiago (55 egun).

Ekainaren 30ean itxitako datuen arabera, kirurgiaren zain dauden gaixoak 2013. urtean baino %5 baino gehiago dira eta batez besteko itxaronaldia 50 egunekoa da.

Kontsultei dagokienez, kontsulta baten zain dauden pertsonen kopuruak %1 jaitsi da, batez besteko atzerapenak 22 egunekoa izaten jarraitzen duela.

Proba diagnostikoei dagokienez, gaixoen-kopurua %4 igo da, batez besteko atzerapena aurreko urteko aldi bereko berdina delarik .

DATU GRAFIKO OSAGARRIAK

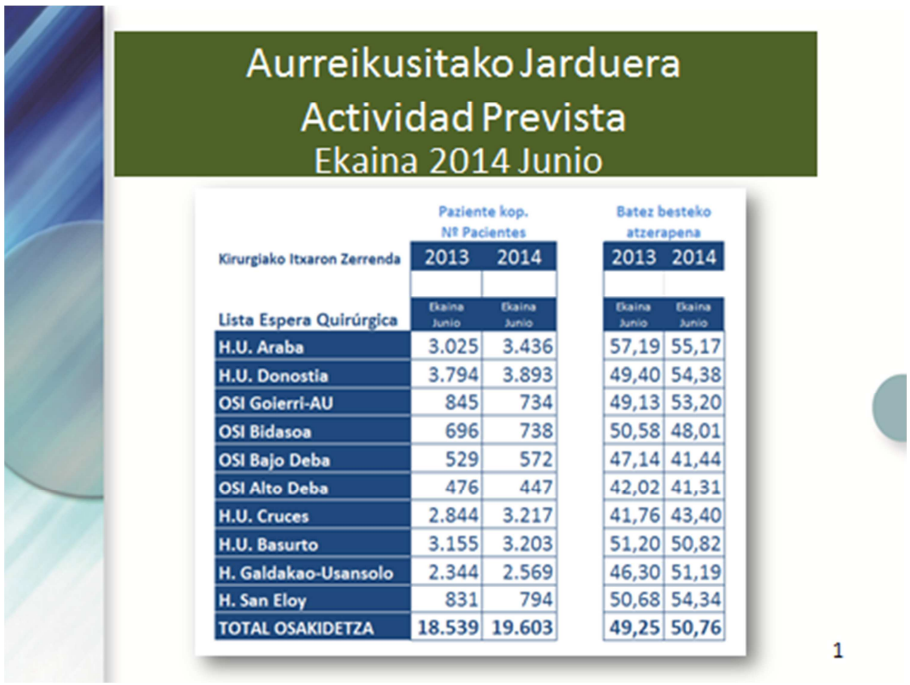

Kirurgiako Itxaron Zerrenda	Paziente kop. Nº Pacientes 2013	Paziente kop. Nº Pacientes 2014	Batez besteko atzerapena 2013	Batez besteko atzerapena 2014
Lista Espera Quirúrgica	Ekaina Junio	Ekaina Junio	Ekaina Junio	Ekaina Junio
H.U. Araba	3.025	3.436	57,19	55,17
H.U. Donostia	3.794	3.893	49,40	54,38
OSI Goierri-AU	845	734	49,13	53,20
OSI Bidasoa	696	738	50,58	48,01
OSI Bajo Deba	529	572	47,14	41,44
OSI Alto Deba	476	447	42,02	41,31
H.U. Cruces	2.844	3.217	41,76	43,40
H.U. Basurto	3.155	3.203	51,20	50,82
H. Galdakao-Usansolo	2.344	2.569	46,30	51,19
H. San Eloy	831	794	50,68	54,34
TOTAL OSAKIDETZA	18.539	19.603	49,25	50,76

Aurreikusitako Jarduera
Actividad Prevista
Ekaina 2014 Junio

Kirurgiako Itxaron Zerrenda	Paziente kop. Nº Pacientes		Batez besteko atzerapena	
	2013	2014	2013	2014
Lista Espera Quirúrgica	Ekaina Junio	Ekaina Junio	Ekaina Junio	Ekaina Junio
Cirugía General	2.851	3.059	45,13	46,73
Oftalmología	4.505	4.554	42,00	41,01
Otorrinolaringología	1.507	1.839	53,06	58,93
Traumatología	5.637	5.974	55,93	60,29
Urología	1.039	1.070	46,14	47,43
Tocoginecología	918	812	47,83	39,27
Resto de servicios	2.082	2.295	51,90	49,71
TOTAL OSAKIDETZA	18.539	19.603	49,25	50,76

12

Aurreikusitako Jarduera
Actividad Prevista
Ekaina 2014 Junio

Kontsultetako Itxaron Zerrenda	Paziente kop. Nº Pacientes		Batez besteko atzerapena	
	2013	2014	2013	2014
Lista Espera Consultas	Ekaina Junio	Ekaina Junio	Ekaina Junio	Ekaina Junio
H.U. Araba	11.383	12.172	30,13	26,11
H.U. Donostia	14.138	15.081	16,75	18,64
OSI Goierri-AU	3.408	3.319	22,90	22,94
OSI Bidasoa	2.457	2.417	14,81	19,13
OSI Bajo Deba	2.609	2.127	13,12	9,98
OSI Alto Deba	1.569	1.619	10,49	12,27
H.U. Cruces	13.590	12.950	16,07	18,97
H.U. Basurto	18.428	17.397	25,79	27,94
H. Galdakao-Usansolo	12.527	10.943	30,82	22,71
H. San Eloy	3.890	4.214	21,92	28,89
H. Leza	19	22	5,89	0,68
H. Donostia mle	386	245	18,28	11,44
H. Santa Marina	27	105	0,81	3,64
H Gorliz	1.354	1.731	10,46	13,59
TOTAL OSAKIDETZA	85.785	84.342	22,51	22,42

13

Aurreikusitako Jarduera
Actividad Prevista
Ekaina 2014 Junio

Kontsultetako Itxaron Zerrenda	Paziente kop. Nº Pacientes 2013	2014	Batez besteko atzerapena 2013	2014
Lista Espera Consultas	Ekaina Junio	Ekaina Junio	Ekaina Junio	Ekaina Junio
Dermatología	13.436	11.135	31,34	24,33
Cardiología	2.269	2.486	14,79	17,91
Digestivo	3.224	2.886	15,27	17,80
Endocrinología	1.751	1.991	23,83	26,45
Neumología	1.672	1.627	13,41	19,55
Neurología	3.592	2.792	21,88	15,53
Cirugía General	2.069	2.533	9,55	10,51
Oftalmología	13.049	11.968	32,11	27,39
Otorrinolaringología	4.024	4.098	15,38	15,89
Traumatología	13.112	15.867	20,43	26,84
Urología	3.438	2.948	23,97	21,39
Cir. Pediátrica	198	187	9,15	6,30
Resto de servicios	23.951	23.824	18,03	20,44
TOTAL OSAKIDETZA	85.785	84.342	22,51	22,42

14

Aurreikusitako Jarduera
Actividad Prevista
Ekaina 2014 Junio

Probetarako Itxaron Zerrenda	Paziente kop. Nº Pacientes 2013	2014	Batez besteko itxaron-denbora Espera media 2013	2014
Lista Espera Pruebas	Ekaina Junio	Ekaina Junio	Ekaina Junio	Ekaina Junio
H.U. Araba	1.958	1.538	10,63	8,13
H.U. Donostia	1.879	2.717	7,05	5,57
OSI Goierri-AU	694	1.151	4,86	5,94
OSI Bidasoa	181	357	6,23	6,52
OSI Bajo Deba	548	622	7,13	6,54
OSI Alto Deba	1.065	694	8,66	6,45
H.U. Cruces	3.061	4.092	7,57	10,93
H.U. Basurto	1.723	1.799	8,27	9,36
H. Galdakao-Usansolo	4.000	3.020	13,09	11,34
H. San Eloy	224	130	13,49	6,20
TOTAL OSAKIDETZA	15.333	16.120	8,75	8,53

15